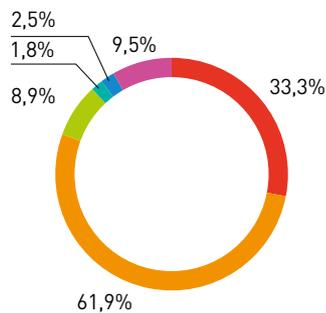


Kennzahlen 2022

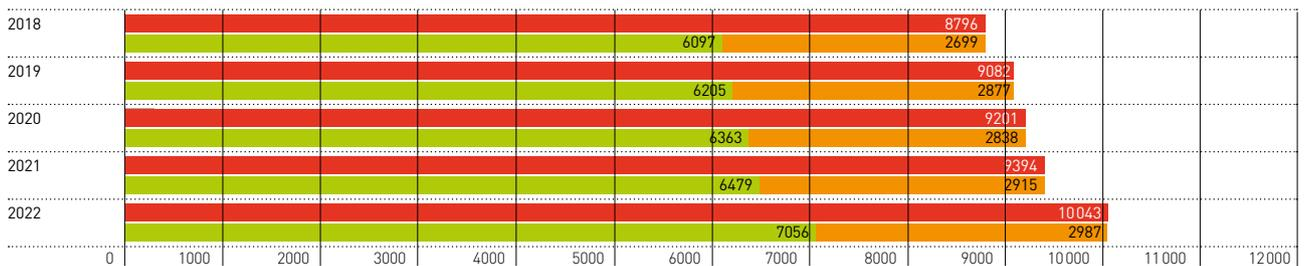
Chiffres-clés 2022

Meldungen zur Früherfassung Annonces de détection précoce	2018	2019	2020	2021	2022	2021/2022 Veränderung in % Evolution en %
Meldungen zur Früherfassung gesamt Total des annonces de détection précoce	927	1054	900	1008	1189	18
■ Arbeitgeber Employeurs	290	341	288	328	336	2
■ Versicherte Personen Personnes assurées	418	480	427	491	624	27
■ Ärztinnen und Ärzte Médecins	96	111	102	95	90	-5
■ Krankentaggeldversicherungen Assurances indemnités journalières maladie	41	38	16	24	18	-25
■ Andere Versicherungen (UVG, BVG, ALV usw.) Autres assurances (LAA, LPP, AC, etc.)	29	27	23	25	25	0
■ Übrige (Sozialhilfe usw.) Autres (aide sociale, etc.)	53	57	44	45	96	113




Anmeldungen berufliche Massnahmen/Rente Demandes mesures d'ordre professionnel/rente

- Anmeldungen gesamt Demandes totales
- Erstanmeldungen Premières demandes
- Wiederanmeldungen Réinscriptions



Anmeldungen übrige Leistungen Demandes autres prestations



Bezüger/-innen von beruflichen Eingliederungsmassnahmen Bénéficiaires de mesures de réadaptation professionnelle

	2018	2019	2020	2021	2022	2021/2022 Veränderung in % Evolution en %
Frühinterventionsmassnahmen						
Mesures d'intervention précoce	1499	2103	2531	2236	2427	9
Integrationsmassnahmen						
Mesures de réinsertion	925	926	984	1047	1390	33
Erstmalige berufliche Ausbildung						
Formations professionnelles initiales	1199	1284	1426	1541	1490	-3
Umschulungen						
Reclassements	703	603	536	498	386	-22
Arbeitsversuche						
Essais pratiques de travail	576	589	542	567	324	-43
Unterstützungsgespräche mit versicherten Personen und Arbeitgebern nach Eingliederungsabschluss						
Entretiens de soutien avec les personnes assurées et les employeurs après la fin de la réadaptation professionnelles					110*	

* Hochrechnung Extrapolation

Integriert in den Arbeitsmarkt Réinsertion dans le marché du travail

	2018	2019	2020	2021	2022	2021/2022 Veränderung in % Evolution en %
Anzahl Personen, die dank der IV die Arbeitsstelle behalten konnten oder eine neue Arbeitsstelle im ersten Arbeitsmarkt fanden						
Nombre de personnes qui ont pu conserver leur emploi ou ont trouvé un nouvel emploi sur le marché primaire du travail grâce à l'AI	2126	2309	2098	2499	2870	15

Bezüger/-innen von IV-Renten Bénéficiaires de rentes AI

	2018	2019	2020	2021	2022	2021/2022 Veränderung in % Evolution en %
Bezüger/-innen IV-Renten gesamt						
Nombre total de bénéficiaires de rentes AI	22941	22779	22794	23099	23286	1
Ganze Renten						
Rentes complètes	16206	16052	16081	16326	16469	1
Teilrenten						
Rentes partielles	6735	6727	6713	6773	6817	1
davon Bezüger/-innen von zugesprochenen IV-Neurenten gesamt						
dont nombre total de bénéficiaires de nouvelles rentes AI accordées	1620	1573	1600	1971	1870	-5
Ganze Renten						
Rentes complètes	870	878	898	1166	1093	-6
Teilrenten						
Rentes partielles	750	695	702	805	777	-3

Quelle BSV Source OFAS

Verfügte IV-Rentenrevisionen**Décisions de révision de rente AI**

	2018	2019	2020	2021	2022	2021/2022 Veränderung in % Evolution en %
Total bearbeitete Renten						
Total des rentes traitées	7084	6030	6493	5769	4550	-21
davon gleichbleibend						
dont inchangées	5044	4248	4567	3452	2317	-33
davon Heraufsetzungen						
dont relevées	928	580	636	720	681	-5
davon Aufhebungen						
dont supprimées	620	664	730	861	883	3
davon Herabsetzungen						
dont abaissées	492	538	560	736	669	-9

Bezüger/-innen einer Hilflosenentschädigung IV**Bénéficiaires de prestations d'une allocation pour impotents AI**

	2018	2019	2020	2021	2022	2021/2022 Veränderung in % Evolution en %
Bezüger/-innen einer Hilflosenentschädigung						
Bénéficiaires d'une allocation pour impotent	5134	5151	5178	5234	5330	2
davon erstmalige Zusprache einer Hilflosenentschädigung						
dont allocations pour impotent octroyées pour la première fois	396	356	395	423	433	2

Quelle BSV Source OFAS

Assistenzbeitrag**Contribution d'assistance**

	2018	2019	2020	2021	2022	2021/2022 Veränderung in % Evolution en %
Personen, die einen Assistenzbeitrag abgerechnet haben						
Personnes qui ont perçu une contribution d'assistance	506	565	591	646	728	13

Quelle BSV Source OFAS

Sachleistungen Prestations en nature

	2018	2019	2020	2021	2022	2021/2022 Veränderung in % Evolution en %
Leistungen bei Geburtsgebrechen: Anzahl Bezüger/-innen						
Prestations pour infirmité congénitale: nombre de bénéficiaires	3444	3565	3260	3542	2724	-23
Leistungen bei Geburtsgebrechen: Anzahl Massnahmen						
Prestations pour infirmité congénitale: nombre de mesures	7570	8002	7375	7421	5584	-25
Hilfsmittel IV: Anzahl Bezüger/-innen						
Moyens auxiliaires AI: nombre de bénéficiaires	5348	5404	5254	5413	5327	-2
Hilfsmittel IV: Anzahl Massnahmen						
Moyens auxiliaires AI: nombre de mesures	5781	5837	4467	4528	4487	-1

Ausgaben für Sachleistungen Dépenses pour prestations en nature

	2018	2019	2020	2021	2022	2021/2022 Veränderung in % Evolution en %
Ausgaben für Sachleistungen in Mio. CHF						
Dépenses pour prestations en nature en millions de CHF	278,4	276,8	302,6	310,1	299,3	-3

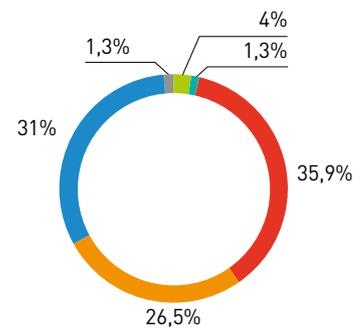
Anzahl externe Gutachten Nombre d'expertises externes

	2018	2019	2020	2021	2022	2021/2022 Veränderung in % Evolution en %
In Auftrag gegebene mono- und bidisziplinäre Gutachten						
Expertises monodisciplinaires et bidisciplinaires confiées à des tiers	1300	1092	1280	1551	1506	-3
In Auftrag gegebene polydisziplinäre Gutachten						
Expertises polydisciplinaires confiées à des tiers	567	629	946	874	932	7

Jugendliche und junge Erwachsene Adolescents et jeunes adultes

Mit Unterstützung der IV abgeschlossene erstmalige berufliche Ausbildungen ebA: 607
Formations professionnelles initiales effectuées avec le soutien de l'AI: 607

- Universität, Fachhochschule Université, haute école
- Maturität Maturité
- Berufliche Grundbildung mit eidg. Fähigkeitszeugnis EFZ
Formation professionnelle initiale avec certificat fédéral de capacité CFC
- Zweijährige berufliche Grundbildung mit eidg. Berufsattest EBA
Formation professionnelle initiale de deux ans avec attestation fédérale de formation professionnelle AFP
- Praktische Ausbildung nach INSOS Formation pratique selon INSOS
- Übrige Ausbildungen Autres formations

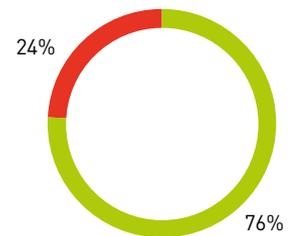


Gerichtsurteile des Verwaltungsgerichts und des Bundesgerichts Arrêts du Tribunal administratif et du Tribunal fédéral

Verwaltungsgericht:
Tribunal administratif:

- Entscheide der IVBE werden vollständig geschützt
Les décisions de l'AIBE sont intégralement confirmées
- Entscheide der IVBE werden teilweise oder vollständig aufgehoben
Les décisions de l'AIBE sont partiellement ou entièrement annulées

100% = 343 Entscheide
100% = 343 décisions



Bundesgericht:
Tribunal fédéral:

- Entscheide der IVBE werden vollständig geschützt
Les décisions de l'AIBE sont intégralement confirmées
- Entscheide der IVBE werden teilweise oder vollständig aufgehoben
Les décisions de l'AIBE sont partiellement ou entièrement annulées

100% = 35 Entscheide
100% = 35 décisions

